

CONSTITUER UN PANIER D'ACHATS

Utilisez le coupon remis à l'élève en classe pour accéder au site.

L'accès au site est possible, soit en scannant (via l'application photo d'un smartphone par exemple) le QR code, soit en entrant dans la barre de recherche d'un navigateur internet le lien mentionné sur le coupon.

Vous arrivez à l'écran suivant :




NOTE IMPORTANTE

CONTRAIREMENT AUX ANNÉES PRÉCÉDENTES, IL N'Y A QU'UNE SEULE OPTION DE COMMANDE, IL S'AGIT D'UN UNIQUE PACK COMPOSÉ DE TROIS PHOTOS (UN PORTRAIT, UNE PHOTO DE CLASSE CLASSIQUE, UNE PHOTO DE CLASSE « FUN ») QUI SONT LIVRÉES PAR TÉLÉCHARGEMENT.

!!! LES IMAGES NE PEUVENT PAS ÊTRE COMMANDÉES INDIVIDUELLEMENT, SEUL LE PACK COMPLET PEUT ÊTRE COMMANDÉ.

Veuillez cliquer sur « Zu den Fotos » pour aller plus loin.

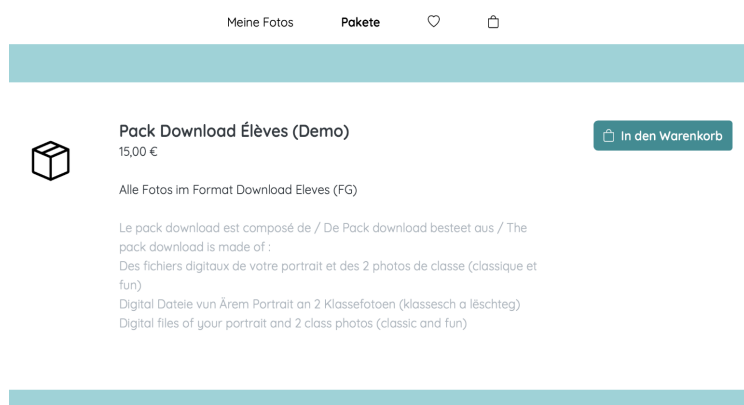


Vous obtenez l'écran ci-après :




Mode d'emploi : Photo Scolaire – Site internet

En cliquant sur « Pakete », vous obtenez :



Cliquer sur « in den Warenkorb » pour ajouter le pack des trois photos au panier de commande. Pour voir LA SUITE DES INSTRUCTIONS ALLER EN PAGE 4

À partir de l'écran précédent (page 2), en cliquant sur une des images vous obtenez alternativement :



En cliquant, quelle que soit l'image, sur « Photo Bestellen », vous obtenez :



En cliquant sur « In den Warenkorb » TOUTES LES IMAGES du Pack seront mises dans le panier et le




!!!! À CHAQUE FOIS QUE VOUS APPUYEZ SUR « PHOTO BESTELLEN » À PARTIR D'UNE IMAGE, LES TROIS IMAGES DU PACK SONT AJOUTÉES AU PANIER. ATTENTION, SI VOUS CLIQUEZ SUR « PHOTO BESTELLEN » SUR CHACUNE DES IMAGES, LE PACK (DE TROIS IMAGES) SERA AJOUTÉ TROIS FOIS. LA RECTIFICATION EST POSSIBLE SUR L'ÉCRAN DU PANIER (VOIR PAGE 5).

Pour sortir de l'écran précédent puis aller au panier d'achats, veuillez cliquer sur la croix en haut à gauche de l'écran (le cas échéant, bouger le curseur en haut à gauche de l'écran pour qu'elle apparaisse) puis cliquer sur l'icône du panier d'achats OU si vous voulez aller directement au panier d'achats (Warenkorb) cliquer sur l'icône



SUITE de la page 3, c'est-à-dire après avoir cliqué sur « Pakete »



VÉRIFIER ET VALIDER LE PANIER D'ACHATS, CHOISISSEZ LE MODE DE PAIEMENT

RAPPEL !!!! À CHAQUE FOIS QUE VOUS AVEZ APPUYÉ SUR « PHOTO BESTELLEN », LES TROIS IMAGES DU PACK ONT ÉTÉ AJOUTÉES AU PANIER.


AINSI, SI VOUS AVEZ CLIQUÉ SUR « PHOTO BESTELLEN » 5 FOIS, LE PACK SERA AJOUTÉ 5 FOIS (SOIT 15 PHOTOS, 5 FOIS IDENTIQUES, FACTURÉES 5 FOIS) CE QUI EST INUTILE.

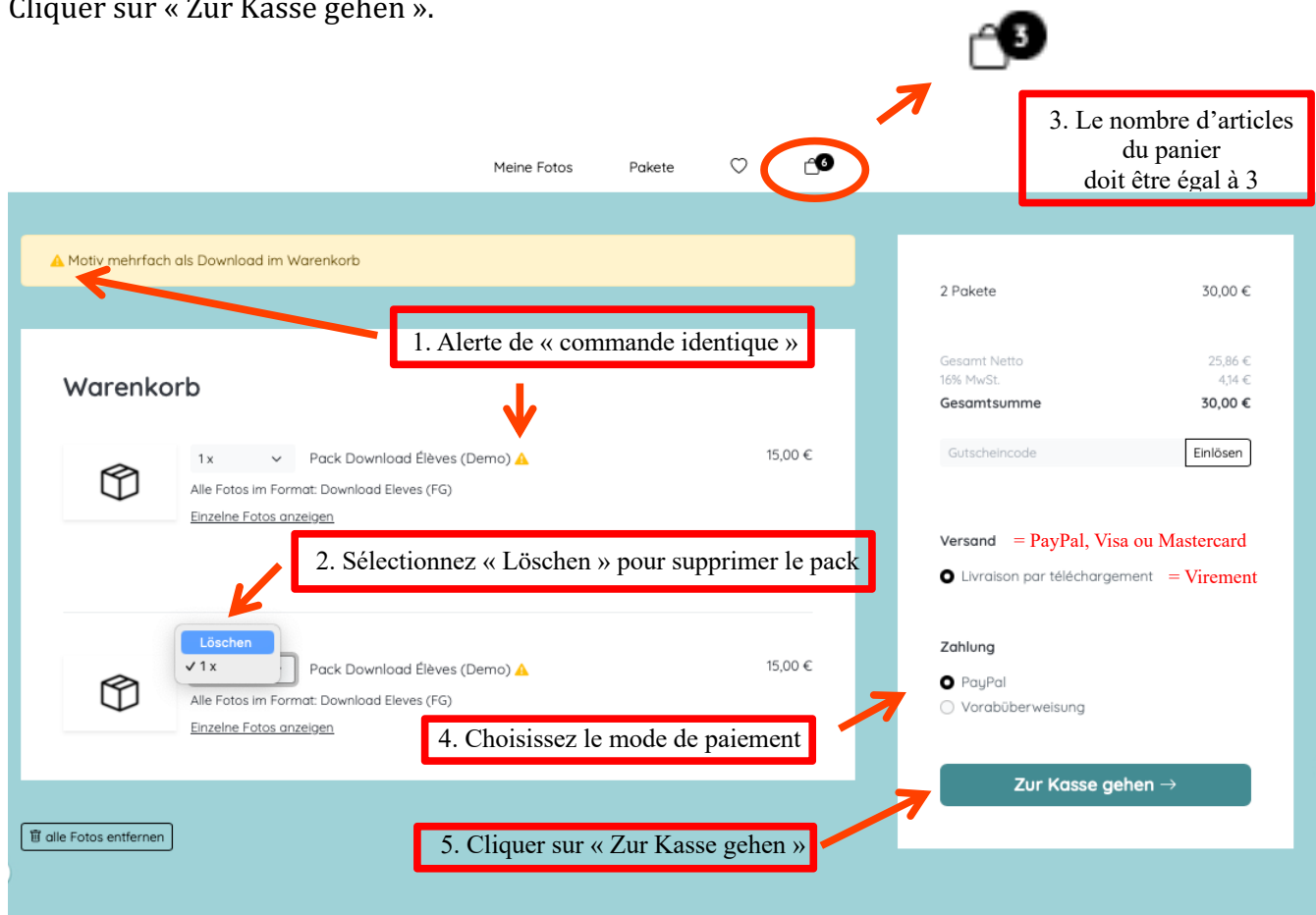
UN SEUL JEU SUFFIT : LE PORTRAIT, LA PHOTO DE CLASSE CLASSIQUE, LA PHOTO DE CLASSE FUN.

UN PANIER CONTIENT TOUJOURS TROIS ARTICLES (LES TROIS PHOTOS DU PACK).

LA RECTIFICATION ÉVENTUELLE D'UNE COMMANDE EST POSSIBLE SUR L'ÉCRAN DU PANIER.

Écran du panier

1. Vérifier votre commande, vous ne devez avoir que trois articles dans le panier, c.-à-d. ➔ 
2. ajuster (via « Löschen ») la commande s'il y a lieu (voir écran ci-dessous).
3. Après ajustement, le nombre d'articles du panier doit être de 3.
4. Choisir le mode de paiement PayPal (PayPal, Visa, Mastercard) ou Virement (Vorabüberweisung).
5. Cliquer sur « Zur Kasse gehen ».



The screenshot shows the 'Warenkorb' (Shopping Cart) page. At the top, there are navigation links: 'Meine Fotos', 'Pakete', and a shopping cart icon with a '3' badge. A red box highlights the cart icon with the text '3. Le nombre d'articles du panier doit être égal à 3'. Below the navigation, a yellow banner displays a warning: '⚠ Motiv mehrfach als Download im Warenkorb'. A red box points to this banner with the text '1. Alerte de « commande identique »'. The main cart area lists two identical items: 'Pack Download Élèves (Demo)' for 15,00 € each. A red box points to the 'Löschen' (Delete) button for the second item with the text '2. Sélectionnez « Löschen » pour supprimer le pack'. To the right, a summary section shows '2 Pakete' for 30,00 €, with a breakdown of net and tax amounts. It also includes a coupon code field, shipping options (PayPal, Visa, Mastercard or Download), and payment options (PayPal or Vorabüberweisung). A red box points to the payment options with the text '4. Choisissez le mode de paiement'. At the bottom, a red box points to the 'Zur Kasse gehen' button with the text '5. Cliquer sur « Zur Kasse gehen »'. A button at the bottom left says 'alle Fotos entfernen'.

LAISSEZ VOS COORDONNÉES EXACTES, FINALISEZ LE PAIEMENT, RECEVEZ VOS IMAGES

Après avoir cliqué sur « Zur Kasse gehen », vous êtes invités à laisser vos coordonnées.

L'adresse mail électronique que vous allez indiquer est l'adresse à laquelle la confirmation de commande et le lien de téléchargement seront envoyés.

Veuillez vous assurer de son exactitude sous peine de ne pas recevoir de lien de téléchargement.

L'écran se présente comme suit :

The screenshot shows a web form for entering address information. At the top, there are three tabs: '1. Warenkorb', '2. Adresse eingeben' (active), and '3. Kasse'. The form is divided into two main sections: 'Kontakt Daten' and 'Rechnungsadresse'.

Kontakt Daten:

- Email-Adresse: xxx@yyy.com (with a checkmark icon and a red arrow pointing to it from a box labeled 'OK?')
- Telefon: +35212345678 (with a checkmark icon)

Rechnungsadresse:

- Anrede: keine Angabe (dropdown menu)
- Vorname: xyz (with a checkmark icon)
- Nachname: abcd (with a checkmark icon)
- Firma (optional): (empty field)
- Straße: Rue de l'Eglise (with a checkmark icon)
- Hausnr.: 1 (with a checkmark icon)
- PLZ: 1234 (with a checkmark icon)
- Ort: Luxembourg (with a checkmark icon)
- Land: Luxemburg (dropdown menu)

On the right side of the form, there is a summary box:

- 1 Paket: [input field] €
- Gesamt Netto: [input field] €
- 16% MwSt.: [input field] €
- Gesamtsumme: [input field] €
- Speichern & weiter -> (button, highlighted with a red arrow and a box labeled 'Cliquez sur « Speichern & weiter »')

Veillez à bien vous assurer de l'exactitude des informations renseignées avant de valider en cliquant sur «Speichern & weiter».

Vous allez ensuite être dirigé vers l'écran final, celui de la caisse (Kasse).

Deux cas sont à distinguer selon que vous avez choisi PayPal / Visa /Mastercard ou le Virement

Dans le cas du virement, vous obtenez :

1. Warenkorb

2. Adresse auswählen

3. Kasse

Kasse

Rechnungsadresse:

xyz abcd
Rue de l'Eglise 1
1234 Luxembourg
Luxemburg

Weitere Angaben:

xxxx@yyyyy.com
Telefon: +35212345678

Versand: Livraison par téléchargement

Zahlung: Vorüberweisung

✓ Ich habe die AGB und Datenschutzerklärung gelesen und akzeptiert

1 Paket

€

Gesamt Netto

€

16% MwSt.

€

Gesamtsumme

€

Der Vertrag kommt durch die Betätigung des Buttons **Jetzt kaufen** zustande.
Den Link zu den Download-Fotos erhalten Sie nach Zahlungseingang.

✓ Jetzt kaufen

1 x Pack Download Éléves (Demo)

Alle Fotos im Format: Download Éléves

Einzelne Fotos anzeigen

Foto: 2004063055555

Foto: ESA_3GS01_N

Foto: ESA_3GS01_P

Vielen Dank

Eine Bestätigung Ihrer Bestellung wurde an Ihre Email-Adresse verschickt.

Das kann ein paar Minuten dauern !


Ohne Bestätigung innerhalb einer Stunde kontaktieren Sie uns unter scolaire@fctcpphoto.com

MERCI DE VOTRE COMMANDE

Une confirmation est toujours envoyée à l'adresse e-mail que vous avez indiquée.

Ceci peut prendre quelques minutes !

Sans confirmation dans l'heure, contactez-nous à scolaire@fctcpphoto.com



Dans le cas du virement, la confirmation est structurée comme suit :

Hallo

vielen Dank für Ihre Bestellung Nr. 3436.

1 x Paket Pack Download Élèves (MC)	10,00 €
-------------------------------------	---------

E-10 - 89644 _____

Foto: 200414xxxxxxxxx-s
Format: Download Elèves (1GSO2
Anzahl: 1

Foto: 4GSO1_9069xxxxxxxx-s
Format: Download Elèves (MC)
1GSO2
Anzahl: 1

Foto: 4GSO1_9071xxxxxxxx-s
Format: Download Elèves (MC)
1GSO2
Anzahl: 1

Email-Versand	Kostenlos
Vorabüberweisung	Kostenlos
Gesamt Netto	8,62 €
16% MwSt.	1,38 €
Gesamtsumme	10,00 €

Sie bezahlen per Vorabüberweisung.

Bitte überweisen Sie die Gesamtsumme von 10,00 € auf folgendes Konto:

Banque : BGL BNP PARIBAS / BIC : BGLLLULL
Kontoinhaber: FCB Photography SàRL
IBAN: LU66 0030 5341 6722 0000

Verwendungszweck: 3436

Rechnungsadresse:

OBLIGATOIRE,
Veuillez indiquer le n° de
commande comme **référence** de
virement !

Dans le cas de PayPal, vous obtenez :

1. Warenkorb

2. Adresse eingeben

3. Kasse

Kasse

Rechnungsadresse:

xyz abcd
Rue de l'Eglise 1
1234 Luxembourg
Luxemburg

Weitere Angaben:
xxxx@yyyy.com
Telefon: +35212345678

Versand:

Livraison par téléchargement

Zahlung: PayPal

✓ ich habe die AGB und Datenschutzerklärung gelesen und akzeptiert

1 Paket

€

Gesamt Netto

€

16% MwSt.

€

Gesamtsumme

€

Wichtig: Nach der Eingabe Ihrer Daten
bei PayPal gelangen Sie zur
Überprüfung und zum Abschluss der
Bestellung zurück auf diese Seite.

PayPal

Debit- oder Kreditkarte

Abgewickelt durch PayPal

Choisissez le paiement par carte de crédit ou par PayPal et suivez les instructions de l'interface.
Vous recevrez par e-mail, dans un délai maximum d'une heure, la confirmation de votre commande.



Hallo,

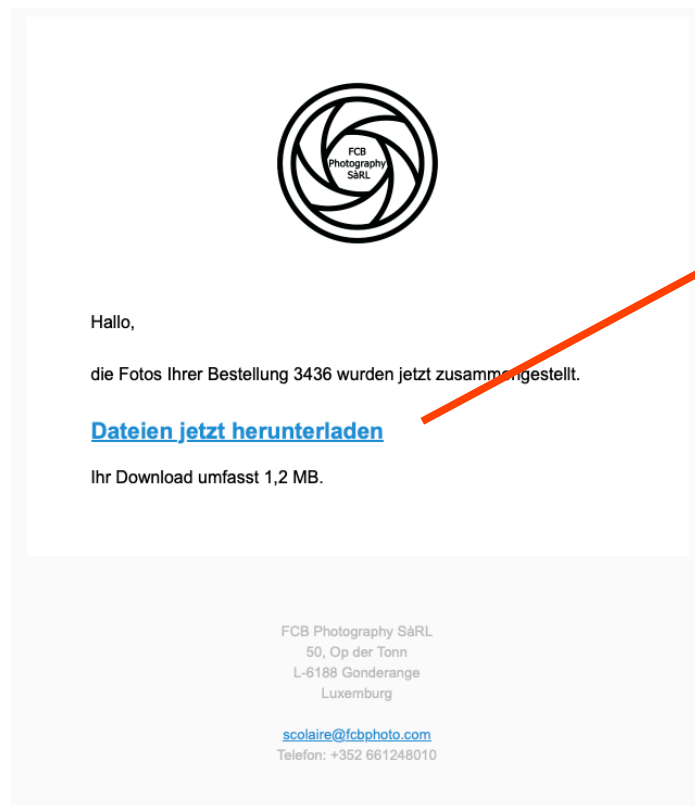
vielen Dank für Ihre Bestellung Nr. 3437.

1 x Paket Pack Download Élèves (MC)	10,00 €
Foto: 200506xxxxxxxx-s	
Format: Download Elèves (MC)	
1GSO2	
Anzahl: 1	
Foto: 4GSO1_9069xxxxxxxx-s	
Format: Download Elèves (MC)	
1GSO2	
Anzahl: 1	
Foto: 4GSO1_9071xxxxxxxx-s	
Format: Download Elèves (MC)	
1GSO2	
Anzahl: 1	
Email-Versand	Kostenlos
PayPal	Kostenlos
Gesamt Netto	8,62 €
16% MwSt.	1,38 €
Gesamtsumme	10,00 €

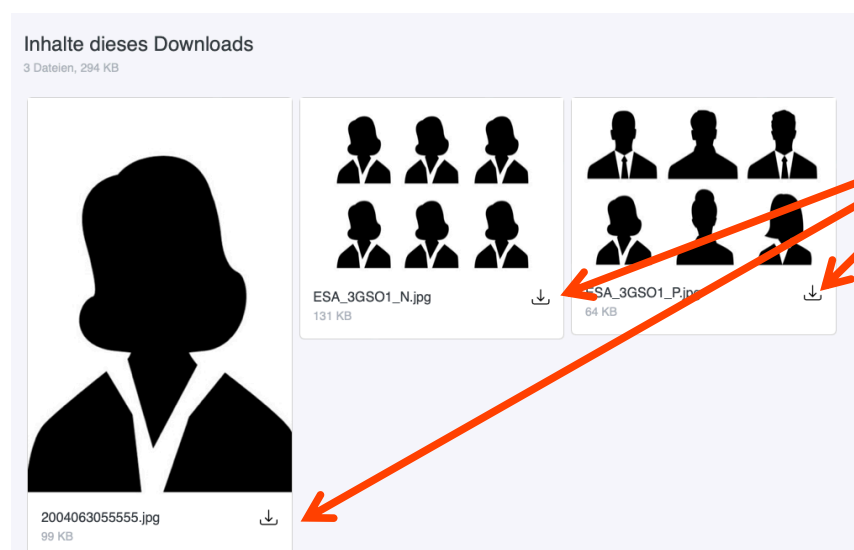
Rechnungsadresse:

TÉLÉCHARGEMENT DES IMAGES

Lorsque le paiement de la commande est validé (immédiat pour Visa/Mastercard/PayPal, à la réception pour le virement) ET que l'adresse mail électronique renseignée est correcte, vous recevrez un mail de téléchargement comme suit :




Cliquez ici pour accéder à la page de téléchargement



IMPORTANT

Cliquez sur CHACUNE des icônes de téléchargement pour déclencher le téléchargement de chacune des images



EN VOUS REMERCIANT - VILLMOOLS MERCI

RC B2222479 50, Op der Tonn
TVA LU30149754 L-6188 Gonderange
AC 10088612 /0/1/2 +352 661 248 010
scolaire@fcbphoto.com